

C. Téllez-Villagra 

1 Clínica de Especialidades de Neuropsiquiatría ISSSTE, Ciudad de México, México.

2 Departamento de Fisiología Facultad de Medicina UNAM, Ciudad de México, México.

Correo: [carolinatellezvillagra@gmail.com](mailto:carolinatellezvillagra@gmail.com)

*El tratamiento con Play Attention normaliza significativamente el QEEG, la inatención en situación de prueba y conductual en un niño con trastorno por déficit de atención con hiperactividad*

*The treatment with Play Attention significantly normalized the QEEG, inattention in test situations, and behavior in a boy with attention deficit and hyperactivity disorder*

---

## RESUMEN

**Introducción:** El humano atiende a estímulos externos, internos, pensamientos, emociones y realización o inhibición del movimiento activando redes neuronales, cuya disfunción se manifiesta en varios dominios: electrofisiológico en QEEG, situación de prueba (visual, auditiva, semántica) y en la conducta natural. En trastornos del neurodesarrollo de etiología multifactorial, como el Trastorno por Déficit de Atención con Hiperactividad (TDAH), con síntomas cardinales de inatención, hiperactividad e impulsividad, la valoración en los tres dominios permite otorgar el tratamiento idóneo. **Objetivo:** ilustrar en un niño con TDAH la remisión de los síntomas de inatención, en tres dominios, posterior al uso de Play Attention y terapia cognitivo conductual. **Caso:** Niño de padres separados, 7,58 años, en 2° de primaria, cociente intelectual: 110, con TDAH de predominio hiperactivo/impulsivo, trastorno de conducta por agredir a iguales y autoridades, padece asma, agresión escolar de iguales y castigos físicos en casa como medida disciplinaria; con pensamientos distorsionados de fracaso, injusticia y ser perdedor. **Resultados:** QEEG con PA incrementada en las bandas delta y theta y frecuencia de 5 Hz en todas las derivaciones menos en occipital; la disminución de beta 3, beta alta y frecuencia 21 Hz en Fronto-témporo-occipital izquierdo; incremento de índices RT/B y en menor medida RT/A, alerta y reactividad; la atención-visual-a-la-inhibición-de-movimiento; la autorregulación-de-atención-semántica;

## ABSTRACT

**Introduction:** The human being attends to external and internal stimuli, thoughts, emotions, and performance or inhibition of movement by activating neural networks, the dysfunction of which is manifested in several domains: electrophysiological, QEEG, test situation (visual, auditory, semantic), and natural behavior. In neurodevelopmental disorders of multifactorial etiology, such as Attention-Deficit-Hyperactivity (ADHD), with cardinal symptoms of inattention, hyperactivity, and impulsivity, the assessment of the three domains allows the provision of appropriate treatment. **Objective:** to illustrate in a child with ADHD the remission of inattention symptoms, in three domains, after the use of Play Attention and cognitive behavioral therapy. **Case:** 7.58 year old child of separated parents, in 2nd grade of primary school, intelligent quotient: 110, with predominantly hyperactive-impulsive ADHD, behavior disorder due to peers and authorities assault, who suffers from asthma, school aggression by peers and physical punishment at home as a disciplinary measure; with distorted thoughts of "failure, injustice and being a loser." **Results:** QEEG with increased PA in the delta and theta bands and a frequency of 5 Hz in all areas except the occipital; the decrease of beta 3, high beta and frequency of 21 Hz in left Fronto-temporal-occipital; increased RT/B and to a lesser extent RT/A, alertness, and reactivity index; visual-attention-to-movement-inhibition; self-

36

la agresión y los pensamientos distorsionados se normalizaron significativamente posterior a 40 sesiones de 50 minutos cada 15 días por 20 meses de Play Attention y terapia cognitivo conductual. La hiperactividad como inatención-a-la-inhibición-del-movimiento, pudo distinguirse de la conducta motora que estuvo dentro de límites normales. El tratamiento con Play Attention y terapia cognitivo conductual mostraron remisión de síntomas de TDAH en el QEEG, en situación de prueba y en la conducta natural.

**Palabras clave:** Play-Attention, TDAH hiperactivo-impulsivo, atención al movimiento, QEEG, RT/B.

regulation-of-semantic-attention; aggression and distorted thoughts were significantly normalized after 40 sessions of 50 minutes every 15 days for 20 months of Play Attention and cognitive behavioral therapy. Hyperactivity as inattention to movement inhibition could be distinguished from motor behavior that was within normal limits. The treatment with Play Attention and cognitive behavioral therapy showed remission of ADHD symptoms in the QEEG, in test situations, and in natural behavior.

**Keywords:** Play-Attention, hyperactive/impulsive ADHD, attention to movement, QEEG, RT/B.

## INTRODUCCIÓN

El trastorno por Déficit de Atención e Hiperactividad (TDAH) es un trastorno del neurodesarrollo de etiología multifactorial (1) con síntomas cardinales de inatención, hiperactividad e impulsividad (DSM-5) (2). Los niños que lo padecen tienen conductas desadaptativas que no corresponden a la edad, ni al nivel de inteligencia, ni a pautas del entorno social, por lo que son vistos como problemas de comportamiento, alteraciones emocionales, dificultad en el aprendizaje escolar, mala relación familiar, problemas de socialización y relación con autoridad entre otros, que los lleva a tener baja autoestima. Se ha convertido en un problema de salud pública debido a la alta prevalencia que varía de 2.5% hasta 10%, según el país de que se trate (3) y en México del 9% al 23% según el estado considerado (4). El 45% de la población pediátrica que acude a la Clínica de Especialidades de Neuropsiquiatría del ISSSTE, Ciudad de México, padece ese trastorno y en la “Clínica de TDAH” ingresan 12 niños por una niña; aquí el diagnóstico de TDAH se emite posterior a la valoración de la atención en tres dominios: electrofisiológico en QEEG; en situación de prueba (visual, auditiva) y conductualmente como se detalló (5). A este niño también se le valoró la atención en situación de prueba ante estímulo semántico visual y auditivo, con la prueba AULA de realidad virtual (6).

Con base en el modelo de Posner (7), modificado, la atención se conceptualiza en este artículo como un sistema integrado por un conjunto de procesos, organizados en 4 subsistemas: aferente identificado como posterior (7) o noradrenérgico (8); central inferior que incluye vigilancia o alerta tónica y alerta fásica reconocidos como procesos fundamentales de la atención, con norepinefrina como neurotransmisor, disfuncionales en los niños con TDAH (9); central superior, o colinérgico (10) que regula la atención en duración, calidad, sostenimiento y flexibilidad, medidos como variabilidad, tiempo de respuesta y atención sostenida (10); y un sistema eferente, considerado como anterior (7), o dopaminérgico (8), que regula la atención a la realización e inhibición del movimiento (5). Así los síntomas cardinales del TDAH constituyen una falla en la atención hacia los estímulos externos o internos como objetos, pensamientos y emociones; así como a la falla en atención a la emisión o inhibición del movimiento que provoca impulsividad o hiperactividad respectivamente (5). Cada uno de los subsistemas tiene redes neuronales subyacentes, específicas e independientes (11), con neuromoduladores propios (8), pero todas ellas, necesarias para el funcionamiento adecuado de la atención como sistema (5). La alteración de alguna de las redes o de todas, en los niños con TDAH, se manifiesta en el QEEG (5), en situación de prueba (5) y en la conducta natural

(5). Por tanto, es indispensable para el diagnóstico identificar qué redes y cuántos procesos de atención están alterados en los tres dominios. Esta concepción ha permitido, en la “Clínica de TDAH” identificar 5 diferentes presentaciones del TDAH combinado generando diferentes alternativas de tratamiento.

**Objetivo:** ilustrar en un niño con TDAH la remisión de los síntomas de inatención, en tres dominios, posterior al uso de Play Attention y terapia cognitivo conductual.

**Método:** La intervención consistió en la valoración de la atención en tres dominios (antes y después de la terapia) y la terapia fue de 40 sesiones de 50 minutos cada 15 días durante 20 meses, con el sistema Play Attention (6) y terapia cognitivo conductual.

## DESCRIPCIÓN DEL CASO

**Identificación del paciente:** Se trata de un escolar masculino de 7,58 años que cursa 2º de primaria, vive con su hermano, 2 años mayor que él y con la madre los días de escuela y en casa del padre los fines de semana y algunos días festivos. Es de complexión mediana pero fuerte, de edad aparente igual a la cronológica, con buen aseo y vestimenta. Durante la valoración coopera y obedece las indicaciones. **Motivo de consulta.** Acude a la “Clínica de TDAH” para valoración y tratamiento, con diagnóstico de TDAH por el neuropediatra y la paidopsiquiatra, con EEG clínico sin paroxismos, ni grafoelementos compatibles con epilepsia. Sin tomar medicamento y sin otro padecimiento neurológico o psiquiátrico. Se explica a los padres y al menor los procedimientos de evaluación y terapia. Firman la carta de consentimiento informado. **Entrevista con los padres y el menor:** Los padres reportan que el niño es inquieto, se siente aburrido en actividades lúdicas, se enoja cuando pierde, hace rabietas, tira cosas, no comparte objetos, ni juguetes con el hermano, pero canta y es feliz. En la escuela golpea a los niños y les rompe los cuadernos o libros cuando lo molestan. Reta a la maestra y le dice “no lo voy a hacer”, cuando algo le ha salido mal y debe corregirlo o repetirlo. Sus calificaciones, sin embargo, son de 8 a 10. La madre piensa que inició en 1º de primaria cuando se separan los padres y entró a escuela pública con 40 niños groseros y no 14 como en la particular.

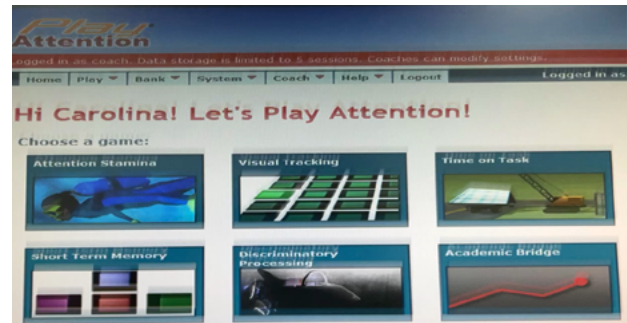
El padre opina que la madre es muy exigente con el niño. El niño dice que en la escuela a veces se tiraba en el suelo porque no dormía bien, y en otras ocasiones “mis compañeros me molestaban y me dijeron puto. En la casa mis papás consienten a mi hermano, es el favorito, mi papá me pega cuando golpeo a mi hermano y mi mamá siempre dice: ya, ya, no peleen y no le hace nada”. Y añade “soy enojón pero no sé qué me pasa”. **Antecedentes:** Sin problema prenatal, nace por cesárea por doble cordón, Apgar 8/9; el desarrollo cursa normal con retardo en control de esfínter anal, que ocurre a los cuatro años y la pronunciación de la r fuerte que ocurre a los 6 años. No tiene agnosias, ni agrafias. Es diestro. Tiene asma controlada con medicamento e inhalador en caso de crisis. Aprendió a andar en bicicleta y patines. Actualmente vive con bajas actividades sociales y recreativas. **Qué se ha hecho y resultados obtenidos:** Fue atendido por un psicólogo particular quien lo diagnosticó como TDAH y alteración en el lóbulo frontal. Asistió a la Clínica de la Conducta en una ocasión. Sin ninguna mejoría. **Técnicas empleadas en la valoración (5): Obtención de Antecedentes e Historia personal y social y datos neuropsicológicos:** Uso cualitativo de BASC en sus cuatro formas: historia clínica semiestructurada, BASC opinión de los padres, BASC opinión del docente, BASC opinión del menor, LURIA Nebraska. La Figura humana, HTP y La Familia y emociones. **Obtención de Inteligencia:** WISC-IV. **Valoración de la atención en el dominio electrofisiológico:** Electroencefalograma despierto con ojos abiertos y cerrados alternando por 3 minutos cada uno (5) QEEG (Potencia absoluta de delta, theta, alfa, beta 1, 2, 3 y beta alta; potencia absoluta de frecuencias aisladas de 1 a 30 Hz (5); índices electrofisiológicos de atención (Theta/alfa), de TDAH (Theta/beta), de alerta (alfa ojos cerrados/alfa ojos abiertos y de reactividad (alfa ojos abiertos/ alfa ojos cerrados) (5). **Valoración de atención en situación de prueba:** TOVA-V, TOVA-A —descritas (5)—y AULA (6) prueba CPT virtual que simula un aula de clase con profesor que el niño ve con gafas especiales. Valora vigilancia, velocidad de procesamiento (tiempo de reacción), autorregulación (variabilidad de respuesta), impulsividad, atención a la inhibición del movimiento y conducta motora ante estímulos semánticos visuales y auditivos otorgando percentiles separados. Puntuación de 60 o menos es



38

dentro de límites normales. **Medición de la Atención en la conducta natural:** EDAH —padres y niño, descrita (5)—. **Intervención terapéutica.** Consistió en dar 40 sesiones quincenales de 50 minutos cada una, por un lapso de 20 meses, de retroalimentación con el “Sistema Play Attention” (6) que usa el mecanismo de “body wave” (casco o brazalete) para registrar las señales cerebrales, mediante *bluetooth* se conecta al ordenador consiguiendo que los juegos se activen cuando el niño, en cada caso, aumenta la atención, se concentra, reduce las distracciones y los movimientos repetitivos. El control lo ejerce con la energía de la mente. Logra por condicionamiento clásico y operacional generar en el QEEG la corrección de los patrones de frecuencias fijas, de frecuencias aisladas y de los índices electroencefalográficos asociados a TDAH y así elimina los síntomas en los dominios señalados. Se eligieron 6 juegos (figura 1), que otorgan puntuación inmediata del logro alcanzado: a) Punto rojo, que el niño deberá mantener arriba de una línea; puntúa la duración y calidad de la atención, otorgándole puntaje separado. b) Se prenden rectángulos en distintas partes del tablero, el niño debe apretar cada rectángulo encendido; puntúa atención visuoespacial. c) Se prenden rectángulos de diferente color en determinada secuencia que el niño deberá repetir; puntúa atención secuencial y memoria inmediata. d) Aparecen meteoros rojos y blancos y el niño deberá apretar ante blancos e inhibir respuesta ante rojos; puntúa atención al movimiento. e) Aparece un submarino que el niño deberá acercar al cofre de tesoros para obtener una moneda de oro, evitando distractores; puntúa concentración y disminución de la distraibilidad. f) Un almacenista deberá llevar cajas hacia un camión, actividad que el niño deberá culminar en menos de 8 minutos; puntúa culminación de tarea en el menor tiempo posible. g) Sin información adicional el niño deberá identificar el patrón de presentación de los rectángulos para recibir acierto (sonido suave) y evitar castigo (sonido fuerte); puntúa control atencional y razonamiento, calificando aciertos menos errores. Este último juego sirvió además para controlar frustración y enojo. Como complemento se ejercitó la atención hacia las emociones y pensamientos que le ocurrieron durante la ejecución acertada y la equivocada. Se instruyó decir “alto” ante cualquier pensamiento

distorsionado y cambiarlo por “practicando mejor”, “a veces me equivoco”, “cometí un error”, “localicé la falla”, “entrenado lograré aciertos”; logrando no sentir coraje.



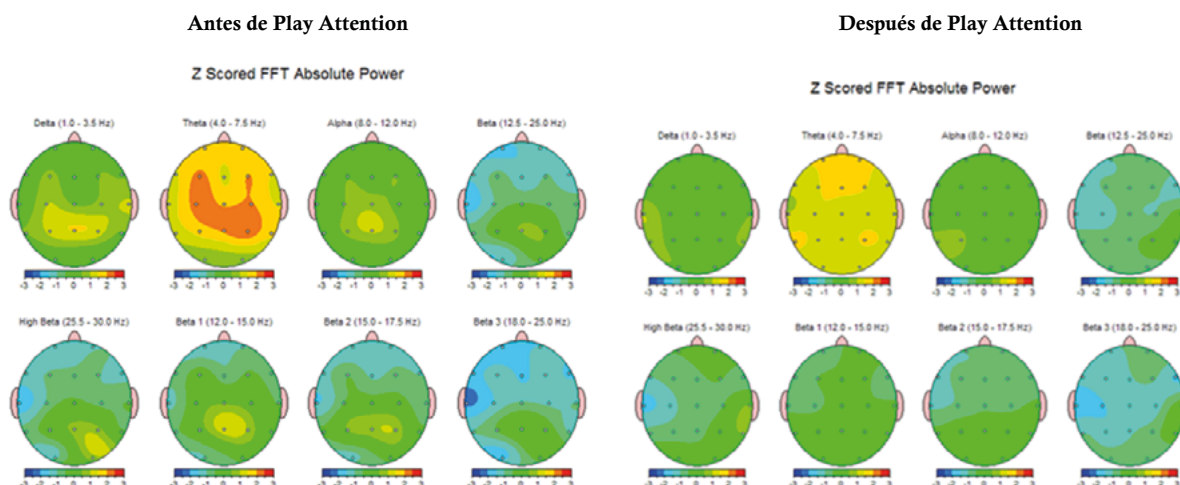
**Figura 1.** Ilustra el “sistema Play Attention” y los juegos usados en la terapia.

Ante la agresión en el hogar y en el salón de clases evitaría la agresión física y acusaría. Los padres y la docente apoyarían con llamada de atención o castigo al agresor (padre no golpearía). Los padres por separado y el docente apoyaron con el registro diario de las conductas de golpear, romper objetos, tirarse al suelo, hacer berrinches (gritos, insultos, tirar objetos); y en otro color las de acusar, no insultar, no golpear ante agresión. En cada sesión se revisaban los registros, otorgando calcomanía de éxito o de necesidad de cambio. La segunda valoración se realizó una vez terminadas las 40 sesiones de Play Attention. Se usó la prueba T de Student para muestras relacionadas usando IBM SPSS 26. **Resultados.** El cociente intelectual global CI =110, corresponde a normal promedio y todas las subpruebas tuvieron valor dentro de límites normales; se identificaron 5 pensamientos distorsionados (no voy a poder, siempre pierdo, soy el peor, soy un perdedor, todos son injustos conmigo); 7

conductas desadaptativas (tirarse al suelo y llorar, gritar e insultar, tirar objetos, romper cuadernos, golpear a compañeros y al hermano y no obedecer o retar a la maestra) y la emoción de enojo sin control. Posterior al tratamiento el reporte de los padres, maestra y del propio niño fue de remisión de síntomas conductuales en clase (90%), en casa del padre (100%), de la madre

(90%), pensamientos distorsionados (85%) disminución en frecuencia e intensidad de la respuesta de enojo ante provocación del hermano y compañeros de clase (80%). Las mediciones de la atención en los tres dominios antes y después del tratamiento comprobaron la remisión de los síntomas.

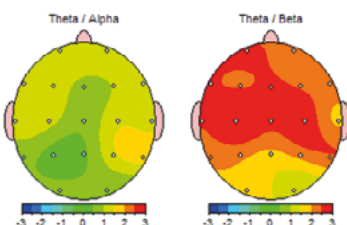
## RESULTADOS DE LA ATENCIÓN VALORADA ANTES Y DESPUÉS DE LA TERAPIA



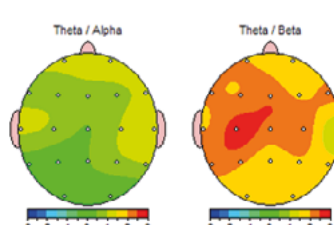
Banda	Área	Antes	Después	Significancia	Efecto
Delta	Central	57.23 ± 2.7	49.60 ± 1.6	t = 5.03 (2) p = .037	↓
	Parietal	59.00 ± 3.7	49.36 ± 3.7	t = -12.71 (1) p = .050	
Theta	Parietal	70.43 ± 3.2	63.43 ± 2.1	t = 4.80 (2) p = .041	
Alfa	Occipital	56.23 ± 1.8	52.30 ± 1.8	t = 4.50 (2) p = .046	
Beta 1	Central	52.13 ± 2.0	46.26 ± 2.2	t = 6.89 (2) p = .020	
Beta 3	Frontal	35.10 ± 2.1	38.68 ± 2.5	t = -3.41 (6) p = .014	↑
	Parietal	49.13 ± 3.4	39.63 ± 2.8	t = 5.90 (2) p = .028	↓
Beta alta	Frontal	39.25 ± 2.0	43.51 ± 3.0	t = -3.33 (6) p = .016	↑

### Índice electrofisiológico de Atención (Theta/alfa), de TDAH (Theta/beta)

#### Antes de Play Attention



#### Después de Play Attention



40

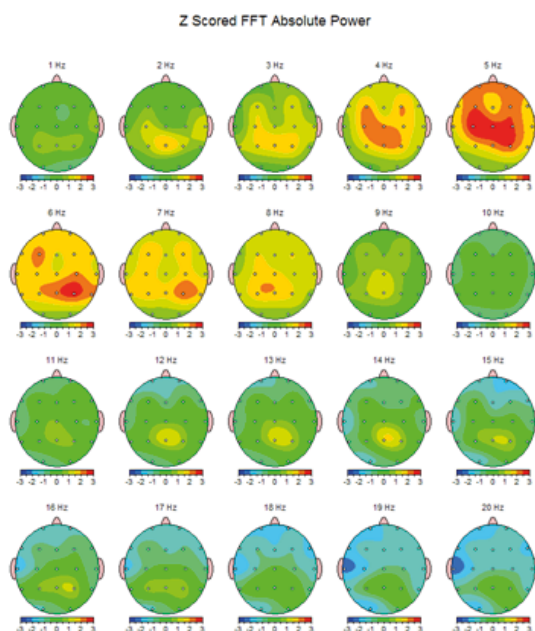
Índice	Área	Antes	Después	Significancia	Efecto
Atención RT/A	Frontal	61,51 + 1.6	59.65 + 1.2	t = 4.06 (6) p = .007	↓
	Central	60.66 + 3.6	57.90 + 2.8	t = 6.32 (2) p = .024	
TDAH RT/B	Frontal	74.75 + 1.8	70.38 + 2.3	t = 5.96 (6) p = .001	
	Central	79.30 + 2.7	74.90 + 2.3	t = 9.60 (2) p = .011	
	Parietal	70.76 + 1.7	68.76 + 1.9	t = 4.58 (2) p = .044	
Alerta: alfa ojos cerrados/alfa ojos abiertos	Occipital	62.10 + 0.1	60.65 + 0.1	t = 29.00 (1) p = .022	
Reactividad: alfa ojos abiertos/ alfa ojos cerrados	Frontal	59.17 + 0,6	60.12 + 0.7	t = -3.33 (6) p = .016	↑
	Temporal	58.70 + 0.3	59.42 + 0.2	t = -3.84 (3) p = .031	

#### Cambio significativo en la Potencia absoluta de las frecuencias aisladas

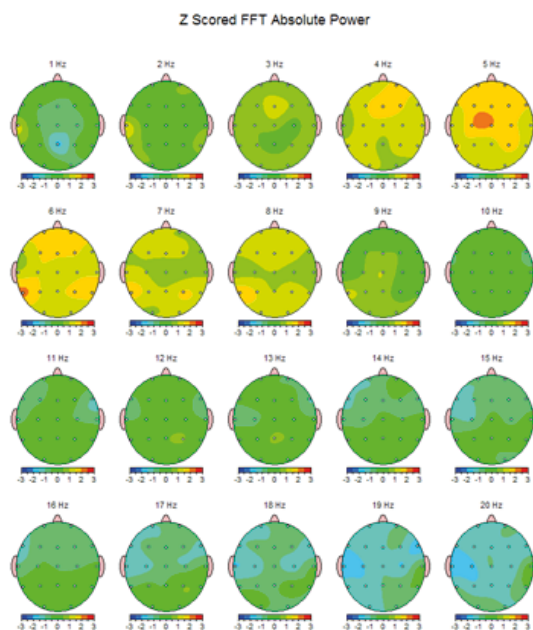
Hz	Derivaciones con cambio	Antes	Después	Significancia	Efecto
4	F3,F4,C3,Cz,C4,Pz,P4	73.57 + 3.8	65.00 + 2.9	t = 6.00 (6) p = .001	↓
5	Pf1,Pf2,F3,Fz,F4,F7,F8,C3,Cz,C4T3,T4,T6,P3,Pz,P4	73.75 + 3.9	68.12 + 3.1	t = 6.26 (15) p = .0001	
6	Pf1,Pf2,F3,F4,F7,F8,C3,Cz,C4T3,T4,T6,P3,Pz,P4	72.00 + 3.2	67.66 + 3.2	t = 4.02 (14) p = .001	
7	F3,F4,C3,C4,T6,P3,Pz,P4	70.62 + 3.2	65.62 + 3.2	t = 5.29 (7) p = .001	
8	C3,Cz,P3,P4	70.00 + 0.0	63.75 + 2.5	t = 5.00 (3) p = .015	
21	Pf1,Pf2,Fz,F7,T3,O1	29.28 + 1.8	40.71 + 8.8	t = -3.77 (6) p = .009	↑
22	Pf1,Fz,F7,T3,O1	29.00 + 2.2	43.00 + 9.1	t = -4.22 (4) p = .013	
23	Pf1,Fz,F7,F8,T3	28.00 + 2.7	41.00 + 4.2	t = -6.50 (4) p = .003	
24	Pf1,Pf2,Fz,F7,T3,O1	29.16 + 2.0	45.83 + 9.2	t = -5.42 (5) p = .003	
26	Pf1,Pf2,F3,F7,T3	29.00 + 2.2	47.00 + 10.4	t = -4.80 (4) p = .009	

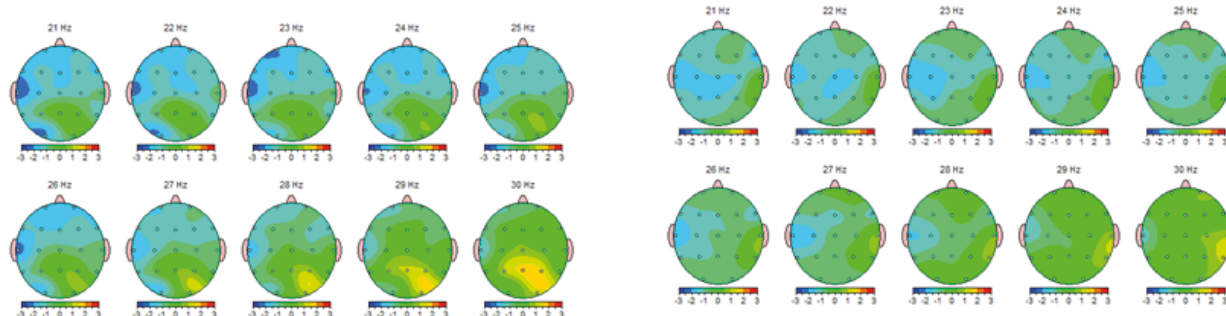
### Potencia Absoluta de frecuencias aisladas 1 Hz a 30 Hz

#### Antes de Play Attention



#### Después de Play Attention





**Figura 2.** Electrofisiológico: QEEG Potencia Absoluta de Bandas de Frecuencia Fija. Los mapas representan el valor z de la potencia absoluta. Color verde  $z =$  cero; color azul =  $z$  negativa, de -1 a -3 desviaciones y color rojo =  $z$  positiva, de +1 a +3 desviaciones.

## DISCUSIÓN

Se trata de un niño con diagnóstico de TDAH de presentación predominantemente hiperactivo/impulsivo, que cumple con los indicadores descritos en estos niños: la potencia absoluta (PA) de las bandas de frecuencia fija delta, theta con incremento: mientras que las bandas alfa y beta con decremento.<sup>12</sup> Tuvo además incrementado el índice electroencefalográfico de TDAH (RT/B) y en menor intensidad los de atención (RT/A), alerta (PA alfa ojos cerrados/ alfa ojos abiertos) y reactividad (PA alfa ojos abiertos/ alfa ojos cerrados) estando en sintonía con el trabajo de Monastra y Lubar, y con el de Snyder y col (5). La PA de frecuencias aisladas como complemento de la valoración, como se sugirió (5), precisaron el incremento de la frecuencia 5 en todas las derivaciones, menos en occipital y la disminución de la frecuencia 21 en el área fronto-témporo-parietal izquierda como las de mayor disfuncionalidad. En situación de prueba mostró la atención visual a la inhibición del movimiento y la autorregulación de la atención auditiva semántica (variabilidad) debajo de la norma; acorde a trabajos previos (5). Contrario a lo reportado (9) tuvo mejor atención tónica que fásica tanto antes como después de la terapia, pero siempre dentro de límites normales. La terapia de retroinformación con Play Attention apoyada con la cognitivo conductual normalizaron significativamente todas las medidas desviadas de la norma en el QEEG y como consecuencia la atención en situación de prueba y en la conducta natural; así como la agresión y los pensamientos distorsionados.

La falla en la atención a la inhibición del movimiento o hiperactividad se pudo distinguir, con AULA, de la conducta motora que estuvo dentro de los límites normales. **Conclusión:** El sistema Play Attention complementado con terapia cognitivo conductual permiten la remisión significativa de la inatención en tres dominios: QEEG, situación de prueba y conducta natural en niños con TDAH.

## CONFLICTO DE INTERESES

La autora declara no existir conflicto de interés ni de tipo personal, ni institucional, ni tampoco de tipo económico.

## CONSIDERACIONES ÉTICAS

Se respetó el anonimato, se procuró beneficio y no perjuicio hacia el menor, el niño, los padres y dos testigos firmaron la carta de consentimiento informado.

## REFERENCIAS

1. Luo Y, Weibman D, Halperin JM, Li X. A Review of Heterogeneity in Attention Deficit/Hyperactivity Disorder (ADHD). *Front Hum Neurosci.* 2019;13:42. <https://doi.org/10.3389/fnhum.2019.00042>
2. American Psychiatric Association [APA]. *Diagnostic and Statistical Manual of Mental Disorders (DSM-5)* 2013-2020 Arlington: APA.



3. Sayal K, Prasad V, Daley D, Ford T, Coghill D. ADHD in children and young people: prevalence, care pathways, and service provision. *Lancet Psychiatry*. 2018;5(2).  
[https://doi.org/10.1016/S2215-3666\(17\)30167-0](https://doi.org/10.1016/S2215-3666(17)30167-0)
4. Gallardo-Saavedra GA, Martínez-Wbaldo MDC, Padrón-García AL. Prevalence of ADHD in Mexican schoolchildren through screening with Conners scales. *Actas Esp Psiquiatr*. 2019;47(2): 45-53.
5. Téllez-Villagra, C. y González Pedraza Avilés, A. Distribución cortical de la potencia absoluta de la actividad Beta 12Hz-25 Hz en niños varones con trastorno por déficit de atención e hiperactividad combinado. *Revista De Psiquiatría Infanto-Juvenil*, 2021;38(2): 4-25.  
<https://doi.org/10.31766/revpsij.v38n2a2>
6. Nesplora. Attention Kids School AULA Software de realidad virtual. 2008-2022. <https://nesplora.com>
7. Petersen SE, Posner MI. The Attention System of the Human Brain: 20 Years After. *Annual Reviews of Neuroscience*, 2012;35(1): 73-89.  
<https://doi.org/10.1146/annurev-neuro-062111-150525>
8. Thiele A, Bellgrove MA. Neuromodulation of Attention. *Neuron*. 2018 Feb 21;97(4): 769-85.  
<https://doi.org/10.1016/j.neuron.2018.01.008>
9. Badgaiyan RD, Sinha S, Sajjad M, Wack DS. Attenuated Tonic and Enhanced Phasic Release of Dopamine in Attention Deficit Hyperactivity Disorder. *PLoS One*, 2015;10(9): e0137326.  
<https://doi.org/10.1371/journal.pone.0137326>.
10. Zulueta A, Torrano F, López Fernández V, Crespo-Eguílaz N. Tiempo de reacción y variabilidad intraindividual en el tiempo de reacción de niños con trastorno por déficit de atención y/o hiperactividad. *Rev Mex de Psicol*. 2019;36(1): 17-29.
11. Sani I, Stemmann H, Caron B, Bullock D, Stemmler T, Fahle M, Pestilli F, Freiwald WA. The human endogenous attentional control network includes a ventro-temporal cortical node. *Nat Commun*. 2021;(12): 360.  
<https://doi.org/10.1038/s41467-020-20583-5>
12. Clarke AR, Barry RJ, Johnstone S. Resting state EEG power research in Attention-Deficit/Hyperactivity Disorder: A review update. *Clin Neurophysiol*, 2020;131(7): 1463-79.  
<https://doi.org/10.1016/j.clinph.2020.03.029>
13. [Nascia.com](http://www.PlayAttentionSheerGenius.com) distribuidor oficial exclusivo para España de Play Attention.  
<http://www.PlayAttentionSheerGenius.com>